






ルートを確認する（全ルート図）

スクロールする	<div>  <p>ジョイスティック 実行ボタンで</p> </div> <div> <p>全ルート図から</p> <div>  <p>「ルートスクロール」を選ぶ</p> </div> <div>  <p>ジョイスティックを上下に 動かし、スクロールする</p> </div> </div>	<p>お知らせ</p> <p>ルート案内を開始するには、 「現在地」を押してください。 ルートスクロールを解除するには、 「戻る」を押してください。</p>
ルートのシミュレーションをする	<div>  <p>ジョイスティック 実行ボタンで</p> </div> <div> <p>全ルート図から</p> <div>  <p>「シミュレーション」を選ぶ</p> </div> <div>  <p>シミュレーションが 開始される</p> </div> </div>	<p>お知らせ</p> <p>ルート案内を開始するには、 「現在地」を押してください。 シミュレーションを中止するには、 「メニュー」を押してください。</p>
目的地付近の地図を確認する	<div>  <p>ジョイスティック 実行ボタンで</p> </div> <div> <p>全ルート図から</p> <div>  <p>「目的地付近」を選ぶ</p> </div> <div>  <p>目的地付近の地図が表示 される</p> </div> </div>	<p>お知らせ</p> <p>ルート案内を開始するには、 「現在地」を押してください。</p>